STATISTIQUES SUR LE TOURISME AU MAROC POUR LE MOIS D'AVRIL 2007

www.tourisme.gov.ma
www.observatoiredutourisme.ma

Evolution des nuitées réalisées dans les établissements d'hébergement classés : +10% en janvier-avril 2007

La progression des nuitées à fin avril s'explique par les résultats positifs réalisés par les touristes non résidents (+12%)

Les nuitées en hébergement classé continuent d'afficher une progression significative puisque sur les 4 premiers mois de l'année leur volume a cru de 10% par rapport à la même période de l'an passé.

Au cours de ces 4 premiers mois, les non-résidents ont généré plus de 4.7 millions de nuitées, soit une progression de +12% par rapport à la période comparative de l'année dernière. Quant aux nuitées des résidents, elles ont augmenté de +2%.

La croissance des nuitées enregistrée à fin avril bénéficie à toutes les destinations touristiques du Royaume, notamment, Marrakech (+15%), Agadir (+6%) et Casablanca (+10%) qui s'accaparent près de 80% des nuitées additionnelles. Les autres destinations ont toutes affiché des hausses significatives : +9% pour Fès, +7% pour Ouarzazate, +7% pour Rabat, +6% pour Tanger et +10% pour Essaouira.

L'analyse par marché émetteur montre que le bon comportement des nuitées (+10% à fin avril 2007, soit plus de 500 000 nuitées additionnelles) est à mettre à l'actif des touristes non résidents qui génèrent 97% des nuitées totales additionnelles. Les marchés les plus importants en terme de contribution dans cette progression des nuitées sont la France (39%), le Royaume Uni (26%) et l'Allemagne (7%). Seul exception au tableau, le marché belge souffre d'une baisse de -4% des ses nuitées depuis le début de l'année.

Le taux d'occupation moyen des chambres affiche une hausse de +2 points, pour se situer à 50% à fin avril 2007 contre 48% une année auparavant. Cette progression s'affiche parallèlement à la hausse des chambres offertes au cours de cette période de +5%.

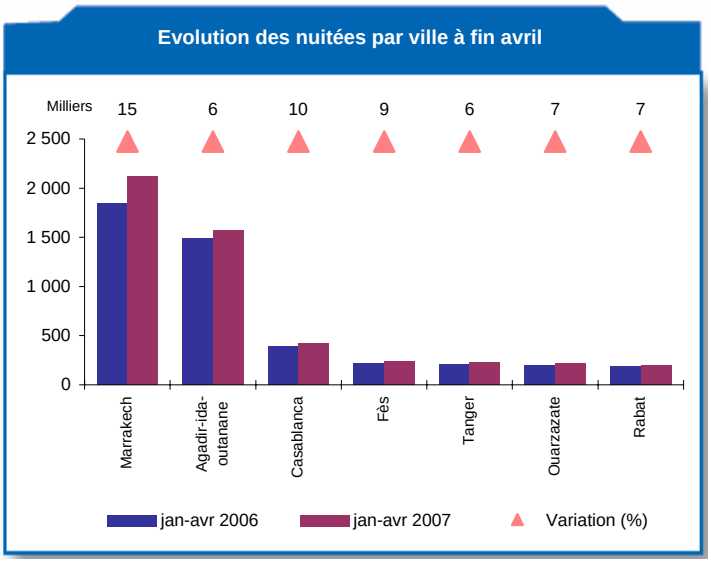

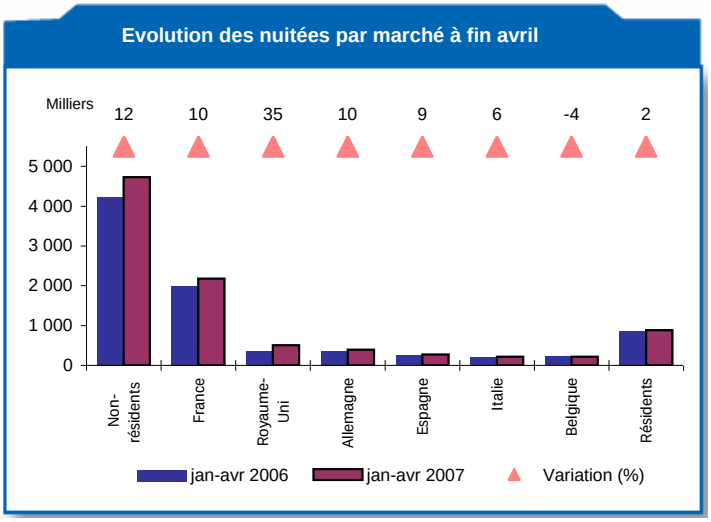

Evolution des nuitées réalisées dans les établissements d'hébergement classés : +2% en avril 2007

Le nombre de nuitées réalisées par les établissements d'hébergement touristique classés en avril 2007 affiche une hausse de l'ordre de +2% par rapport au même mois de 2006. Au cours de cette période, les nuitées des non-résidents ont progressé de +4% et celles des résidents ont accusé une baisse de -6%.

Cette hausse, moindre que celle des 3 premiers mois, peut s'expliquer par les faits suivants :

- La performance exceptionnelle du mois d'avril 2006 (+18% pour les nuitées) qui reste difficile à rééditer, et qui fait d'avril 2006 un mois particulièrement fort auquel il est plus difficile de se comparer.
- Les élections présidentielles en France, premier marché émetteur pour le Royaume avec plus de 40% des nuitées totales enregistrées en avril. Ce marché a réalisé +2% en ce mois d'avril contre une progression de +14% à fin mars.
- La quasi saturation de la première destination touristique du Maroc, pendant sa haute saison (mois d'avril). En effet Marrakech (près de 40% des nuitées nationales totales enregistrées en avril) affiche un taux d'occupation avoisinant les 90% ces deux dernières années pendant le mois d'avril.
- L'impact éventuel (et limité) des suicides d'extrémistes à Casablanca les 11 mars et 11 avril derniers.

La légère progression des nuitées en avril (+2%) est le résultat des performances contrastées, affichées par les différentes destinations touristiques. En effet, au moment ou la ville de Marrakech affiche une hausse de ses nuitées de +6%, Ouarzazate et Tétouan enregistrent des baisses (-9% et -19% respectivement) et les autres destinations réalisent une stabilisation ou presque de leurs nuitées.

L'analyse par marché émetteur montre que la hausse des nuitées (+2%) est attribuable au marché britannique et français qui ont générés 93% du total des nuitées additionnelles. Ces deux marchés ont affiché des progressions respectives de leurs nuitées de +18% et +2%.

Le taux d'occupation des chambres à l'échelle nationale a perdu 2 points pour atteindre 58% en avril 2007au lieu de 60% une année auparavant. Les taux les plus élevés sont observés à Marrakech (85%), Agadir (67%), Rabat (59%) et Casa (57%).

Evolution des nuitées par ville pour le mois d'avril

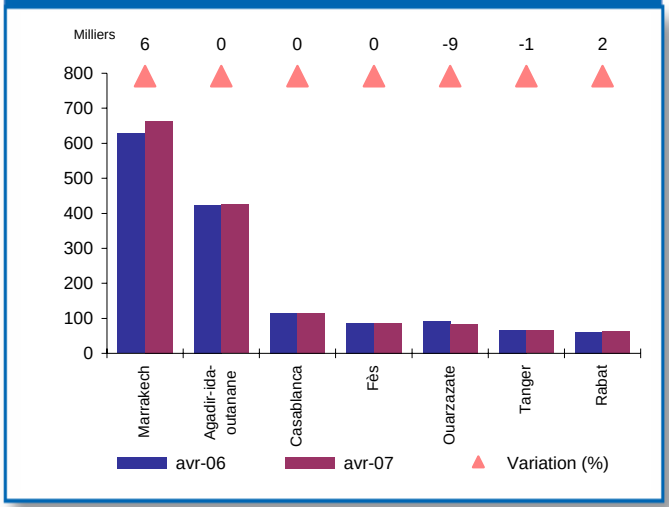

Evolution des nuitées par marché pour le mois d'avril

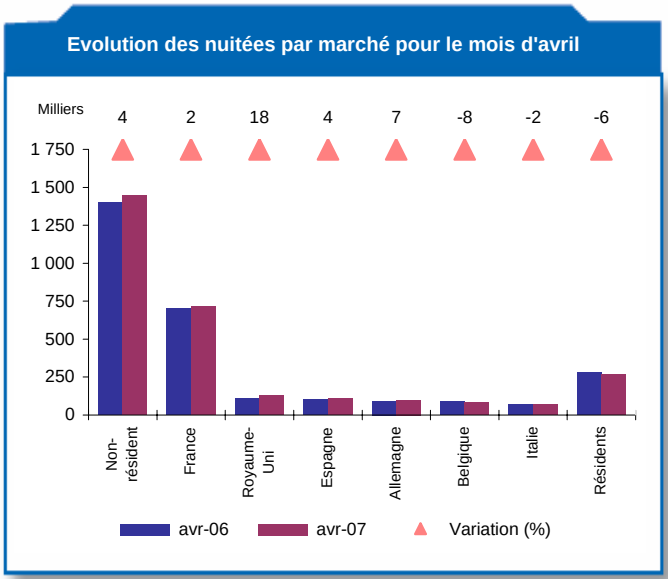

Evolution des nuitées : +10% en janvier-avril 2007

Marché	Nuitées dans les établissements d'hébergement classés				Part (%)		
	jan-avr 2001	jan-avr 2006	jan-avr 2007	Variation (%)	jan-avr 2001	jan-avr 2006	jan-avr 2007
Non-résidents	**3 996 379**	**4 233 466**	**4 726 040**	**12**	**86**	**83**	**84**
France	1 562 851	1 984 209	2 179 894	10	34	39	39
Royaume-Uni	286 774	372 783	502 789	35	6	7	9
Allemagne	670 358	360 261	397 521	10	14	7	7
Espagne	172 843	248 603	269 856	9	4	5	5
Italie	252 586	205 701	217 622	6	5	4	4
Belgique	146 836	225 947	215 889	-4	3	4	4
Scandinavie	278 160	117 431	145 349	24	6	2	3
Pays Arabes	110 223	146 585	140 831	-4	2	3	3
Résidents	**644 037**	**868 801**	**882 489**	**2**	**14**	**17**	**16**
Total	**4 640 416**	**5 102 267**	**5 608 529**	**10**	**100**	**100**	**100**

Evolution des nuitées : +2% en avril 2007

Marché	Nuitées dans les établissements d'hébergement classés				Part (%)		
	avr-01	avr-06	avr-07	Variation (%)	avr-01	avr-06	avr-07
Non-résident	**1 226 164**	**1 399 045**	**1 449 278**	**4**	**87**	**83**	**84**
France	544 482	704 435	716 668	2	39	42	42
Royaume-Uni	86 455	106 755	126 402	18	6	6	7
Espagne	70 886	103 155	107 193	4	5	6	6
Allemagne	180 117	92 335	98 821	7	13	5	6
Belgique	44 625	88 206	80 961	-8	3	5	5
Italie	79 554	68 195	66 593	-2	6	4	4
Pays Arabes	28 316	35 012	33 106	-5	2	2	2
Hollande	12 101	21 242	26 098	23	1	1	2
Résidents	**176 572**	**281 913**	**265 928**	**-6**	**13**	**17**	**16**
Total	**1 402 736**	**1 680 958**	**1 715 206**	**2**	**100**	**100**	**100**

Taux d'occupation : 50% en janvier-avril 2007

Ville	Nuitées dans les établissements d'hébergement classés				Taux d'occupation (%)		
	jan-avr 2001	jan-avr 2006	jan-avr 2007	Variation (%)	jan-avr 2001	jan-avr 2006	jan-avr 2007
Marrakech	1 357 264	1 848 686	2 123 791	15	75	68	72
Agadir-ida-outanane	1 568 421	1 488 925	1 572 085	6	72	61	65
Casablanca	359 324	387 055	427 556	10	61	54	57
Fès	236 310	222 391	241 482	9	53	35	38
Tanger	160 608	210 773	223 435	6	35	45	43
Ouarzazate	230 320	202 055	216 310	7	49	34	34
Rabat	200 729	188 655	201 512	7	55	54	52
Meknès	67 289	79 837	86 165	8	33	32	33
Essaouira	43 477	57 205	62 785	10	35	34	37
Tétouan	41 867	43 800	45 007	3	17	21	23
Total	**4 640 416**	**5 102 267**	**5 608 529**	**10**	**55**	**48**	**50**

Taux d'occupation : 58% en avril 2007

Ville	Nuitées dans les établissements d'hébergement classés				Taux d'occupation (%)		
	avr-01	avr-06	avr-07	Variation (%)	avr-01	avr-06	avr-07
Marrakech	429 857	628 167	663 999	6	87	89	85
Agadir-ida-outanane	390 853	423 133	424 772	0	70	64	67
Casablanca	100 314	115 596	115 080	0	65	63	57
Fès	85 364	86 579	86 421	0	76	52	53
Ouarzazate	90 521	92 030	83 456	-9	76	58	48
Tanger	48 862	65 650	64 714	-1	42	53	47
Rabat	61 682	61 285	62 786	2	64	66	59
Meknès	28 770	33 380	33 480	0	54	52	50
Essaouira	17 151	22 760	23 900	5	53	52	54
Tétouan	12 301	17 992	14 533	-19	26	30	27
Total	**1 402 736**	**1 680 958**	**1 715 206**	**2**	**63**	**60**	**58**

Evolution des arrivées de touristes par pays de résidence : +6% en janvier-avril 2007

Pays de résidence	Arrivés de touristes aux frontières (en milliers)				Part (%)		
	jan-avr 2001	jan-avr 2006	jan-avr 2007	Variation (%)	jan-avr 2001	jan-avr 2006	jan-avr 2007
France	427	664	691	4	36	39	38
Espagne	240	391	389	-1	20	23	22
Allemagne	77	72	72	0	7	4	4
Royaume-Uni	66	99	144	45	6	6	8
Italie	59	73	80	9	5	4	4
Belgique	48	75	77	3	4	4	4
Hollande	31	46	45	-1	3	3	3
Etats Unis	36	34	34	2	3	2	2
Pays arabe	43	66	68	3	4	4	4
Autres	152	178	203	14	13	10	11
Total	**1 180**	**1 697**	**1 803**	**6**	**100**	**100**	**100**
Dont MRE	353	574	534	-7	30	34	30
TES	827	1 123	1 269	13	70	66	70

Evolution des arrivées de touristes par pays de résidence : +4% en avril 2007

Pays de résidence	Arrivés de touristes aux frontières (en milliers)				Part (%)		
	avr-01	avr-06	avr-07	Variation (%)	avr-01	avr-06	avr-07
France	150	234	233	0	43	44	42
Espagne	75	111	123	10	21	21	22
Allemagne	12	20	19	-5	4	4	3
Royaume-Uni	22	30	38	24	6	6	7
Italie	14	21	23	12	4	4	4
Belgique	16	25	23	-11	4	5	4
Hollande	9	13	14	6	2	2	3
Etats Unis	7	10	11	6	2	2	2
Pays arabe	11	18	17	-4	3	3	3
Autres	35	53	56	6	10	10	10
Total	**350**	**535**	**556**	**4**	**100**	**100**	**100**
Dont MRE	92	146	151	3	26	27	27
TES	258	390	405	4	74	73	73

Evolution du trafic aérien international par aéroport

Augmentation du nombre de passagers internationaux de +21% au cours des quatre premiers mois de l'année 2007 par rapport à la même période de l'année 2006

Depuis le début de l'année 2007, le nombre de passagers internationaux ayant transité par les aéroports internationaux du Royaume a atteint 3,0 millions passagers, contre 2,5 millions à la même période de l'année dernière soit une croissance de +21%. 45% de ces voyageurs sont passés par le Hub de Mohamed V. Les aéroports des deux principaux pôles touristiques du Royaume, en l'occurrence Marrakech Ménara et Agadir Al Massira, drainent des parts respectives de 32% et 12%.

Ces trois aéroports affichent des performances à deux chiffres : +16% pour Mohamed V, +32% pour Marrakech Ménara et +9% pour Agadir Al Massira.

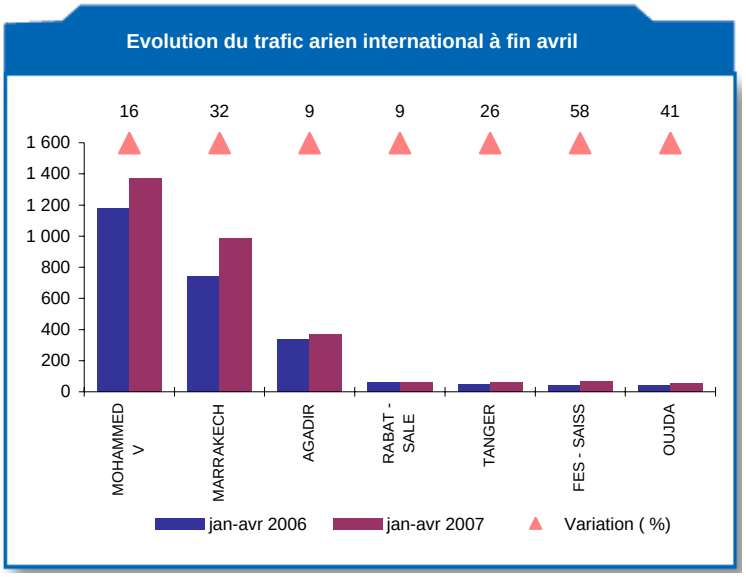

Aéroport	Nombre de passagers internationaux (en milliers)						
	avr-06	avr-07	Variation (%)	jan-avr 2006	jan-avr 2007	Variation (%)	Part (%)
MOHAMMED V	340	390	15	1 181	1 370	16	45
MARRAKECH	267	322	21	744	982	32	32
AGADIR	103	108	5	339	369	9	12
RABAT - SALE	16	17	6	59	64	9	2
TANGER	15	18	21	49	61	26	2
FES - SAISS	12	20	71	42	66	58	2
OUJDA	11	16	51	40	57	41	2
NADOR	5	11	110	22	38	74	1
OUARZAZATE	7	7	2	16	16	-1	1
TOTAL	**780**	**915**	**17**	**2 510**	**3 043**	**21**	**100**

Source : ONDA

Evolution des recettes voyages

Evolution des recettes voyages : +3,5% à fin avril 2007

Au terme des quatre premiers mois de 2007, les recettes voyages ont atteint 14,6 milliards de dirhams, soit une progression de +3.5%.

Pour le seul mois d'avril, ces recettes s'élèvent à 3.7 milliards de dirhams, affichant ainsi une hausse de +3.1% par rapport à avril 2006.

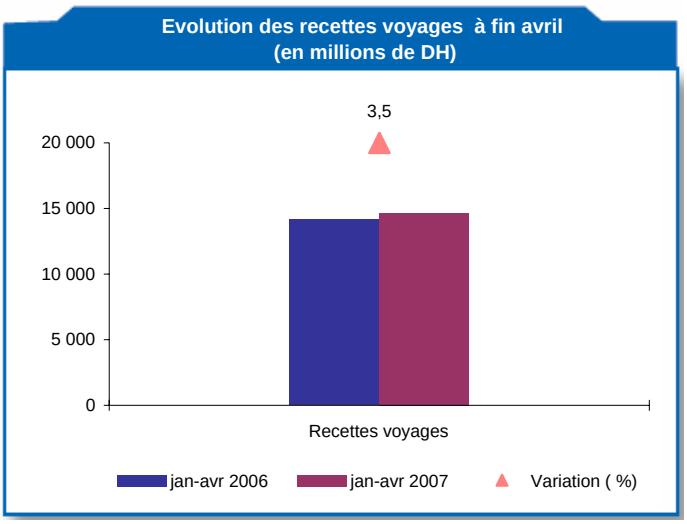

	Recettes voyages (en millions de DH)						
	avr-06	avr-07	Variation (%)	jan-avr 2006	jan-avr 2007	Variation (%)	Ecart en valeur
Recettes voyages	**3 595**	**3 706**	**3,1**	**14 157**	**14 649**	**3,5**	**493**

Source : Office des Changes